MOBIRO.

Nu te descurci ?

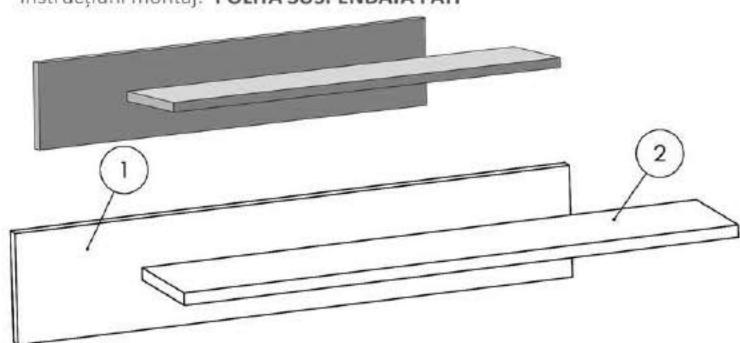
Acceseaza site-ul companiei sau scaneaza codul QR pentru instructiuni si video-uri cu montaj

MOBIRO.

Nu te descurci ?

Acceseaza site-ul companiei
sau scaneaza codul QR pentru
instructiuni si video-uri cu montaj

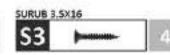
Instrucțiuni montaj: POLITA SUSPENDATA PATI



NR. REPER	DETALII	NR. REPER	CANTITATE
1	PAL 750X145X16	SPATE POLITA	1
2	PAL 750X145X16	POLITA	1

Elemente feronerie pt. POLITA SUSPENDATA:









ATENȚIE: MONTAJUL NECORESPUNZĂTOR ATRAGE DUPĂ SINE PIERDEREA GARANȚIEI PRODUSULUI



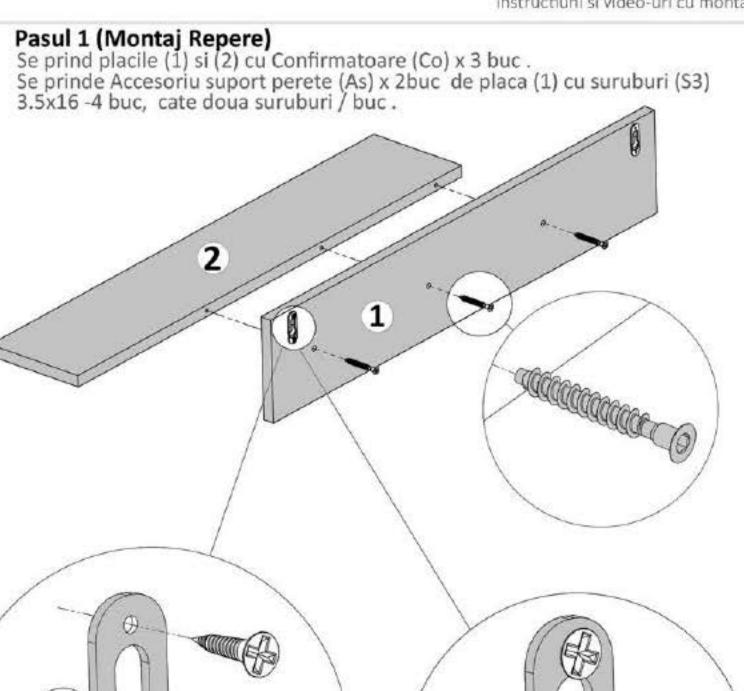
Şurubelniţă în cruce sau autofiletantă



Este recomandat ca montajul să fie făcut de minim două persoane



Un clocan de dimensione medie



NG REMY

MB-LIPA-POLI

(As)

ING REMY

(As)